

연구윤리 과정 수강 매뉴얼

2019.02

일반대학원 교학팀

목차

- ▶ 스마트 캠퍼스 접속 방법 pg. 3
- ▶ 연구윤리 수강페이지 접속 pg. 4
- ▶ 대학원생을 위한 연구윤리 화면 설명 pg. 5
- ▶ 학습현황 확인 pg. 6 ~ pg. 7

스마트캠퍼스 접속 방법

아래의 ① 혹은 ②의 방법으로 접속

①U-SAINT 로그인 후,
우측 상단의 [퀵링크]-[스마트캠퍼스] 클릭

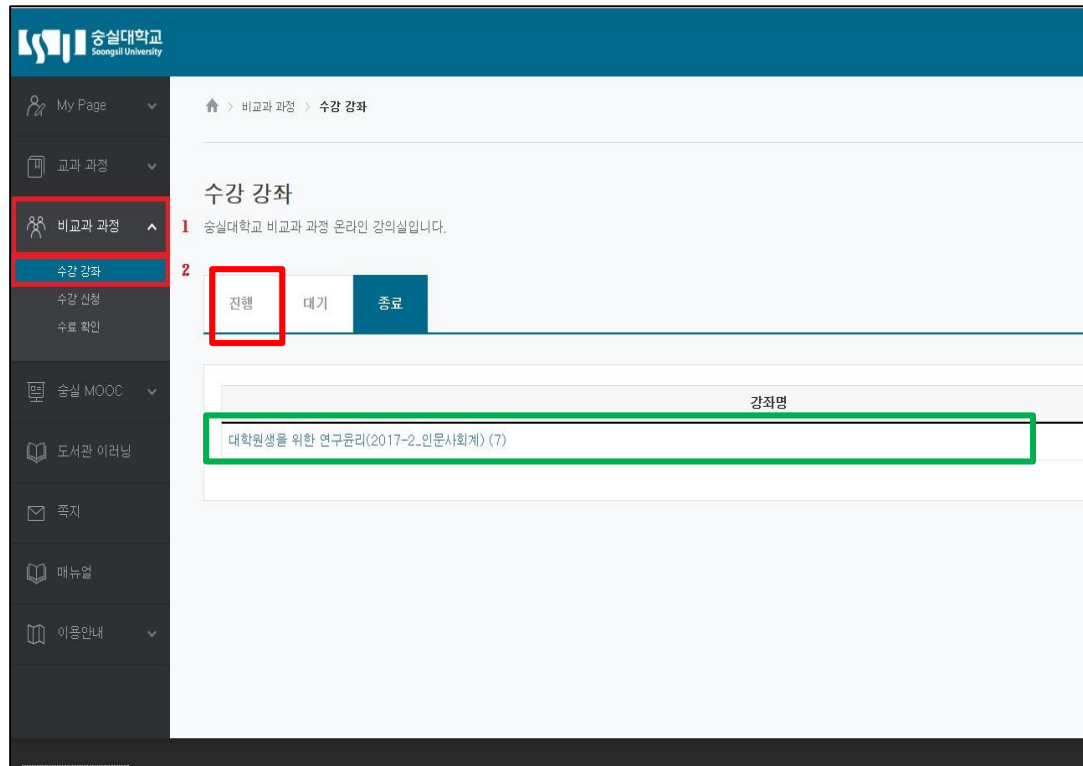


②스마트캠퍼스 직접 로그인
(<http://myclass.ssu.ac.kr>)

아이디 및 비밀번호는 u-SAINT와 동일



연구윤리 수강 페이지 접속

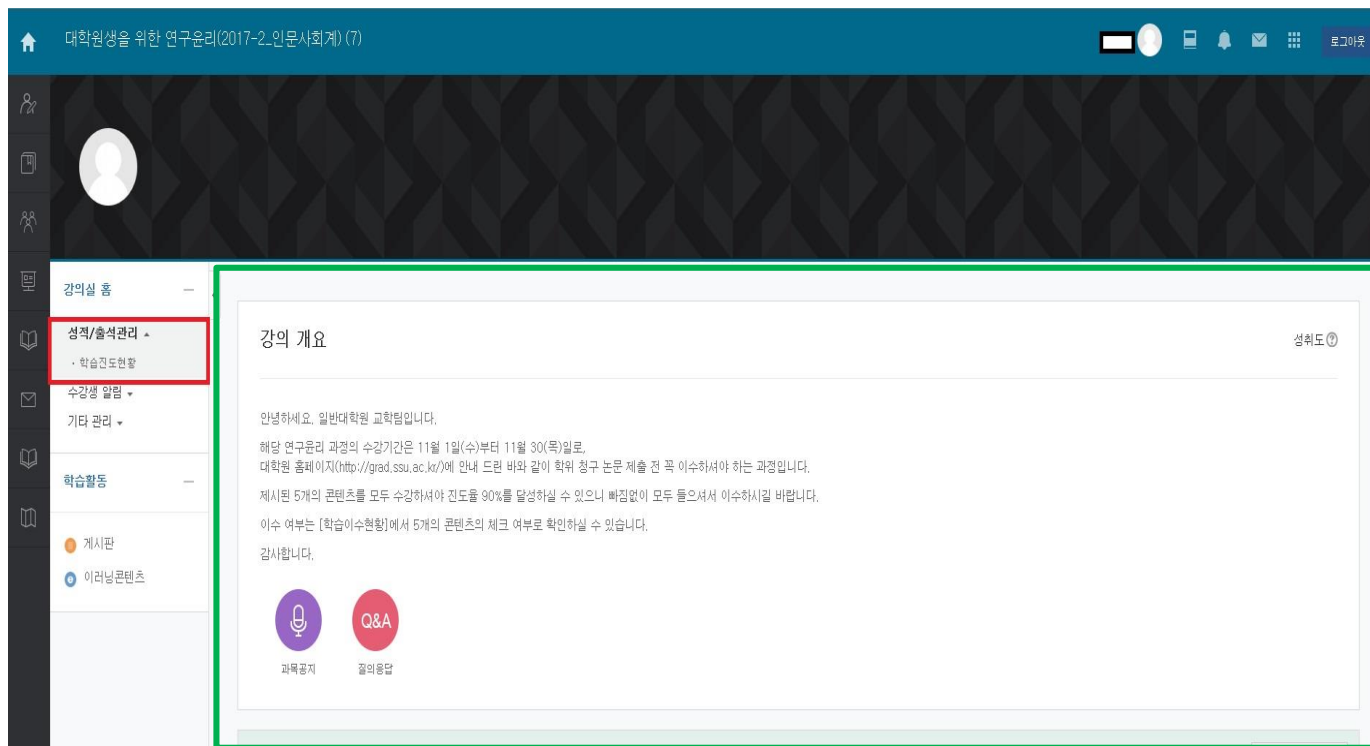


▶ 왼쪽 메뉴의 [비교과과정]-[수강강좌] 선택 시,
[진행] 탭에서 수강신청한 연구윤리과정 조회 가능

▶ [대학원생을 위한 연구윤리] 강좌명 클릭 시,
강좌를 수강할 수 있는 화면으로 넘어감

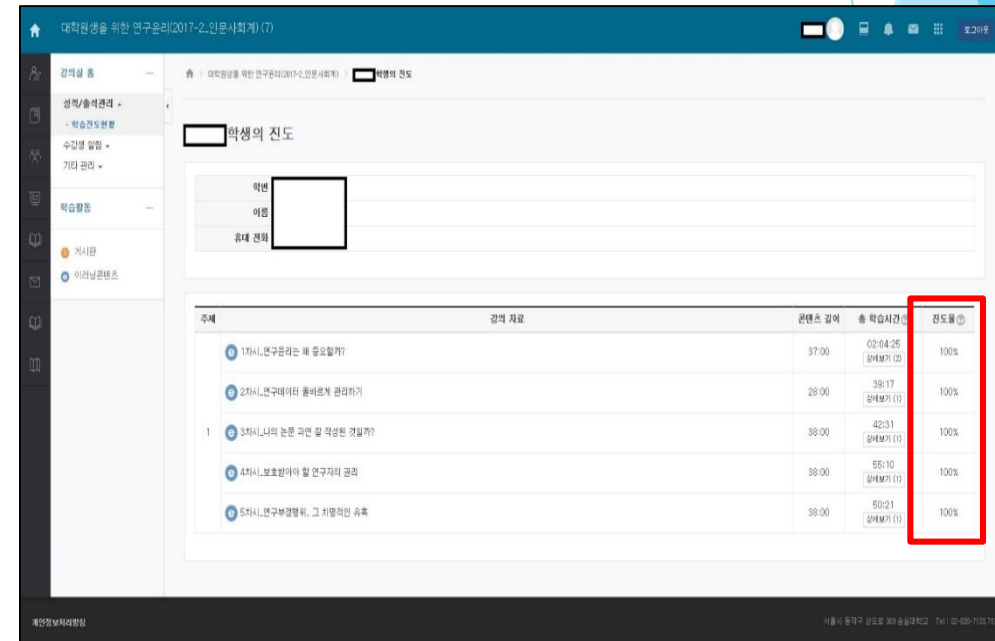
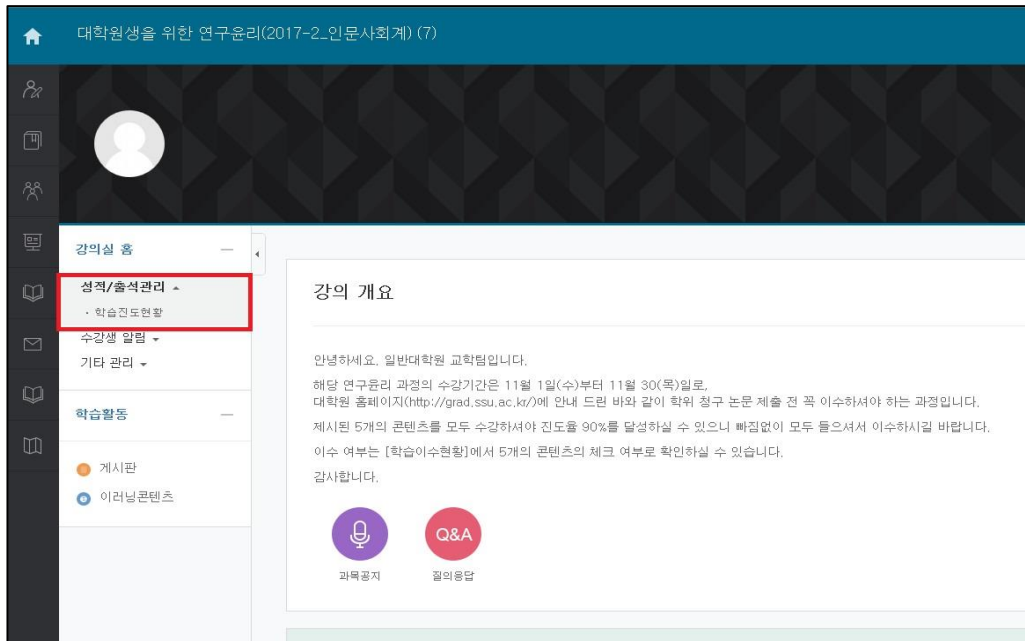
대학원생을 위한 연구윤리 화면

- ▶ [강의 개요]에서 ‘수강기간’, ‘이수 확인 방법’ 및 ‘수료조건’ 을 확인할 수 있음



학습현황 확인

- ▶ [강의실 홈]-[성적/출석관리]의 [학습진도현황]에서 학습현황 확인 가능함
- ▶ 6차시의 [진도율]이 모두 90% 이상일 경우에 수료한 것으로 판단 가능함



학습현황 확인

- ▶ 이수 여부 확인은 U-SAINT의 수강기간 종료 후(다음 달 첫날 오후),
[성적/졸업]-[논문/졸업] 메뉴의 맨 하단의 '연구윤리 이수내역'에서 확인 가능

U-SAINT 시스템 화면 캡처. 상단 메뉴에서 '성적/졸업'과 '논문/졸업'이 강조되어 있습니다. 하단 '연구윤리' 섹션에 '이수내역' 테이블이 표시되어 있습니다.

이수내역	이수일자	이수여부
연구윤리	2016.10.30	Pass